www.toivakka.fi

Ohjausnäkymä

1.11.2008 - 30.11.2008

Vertailu: Sivusto

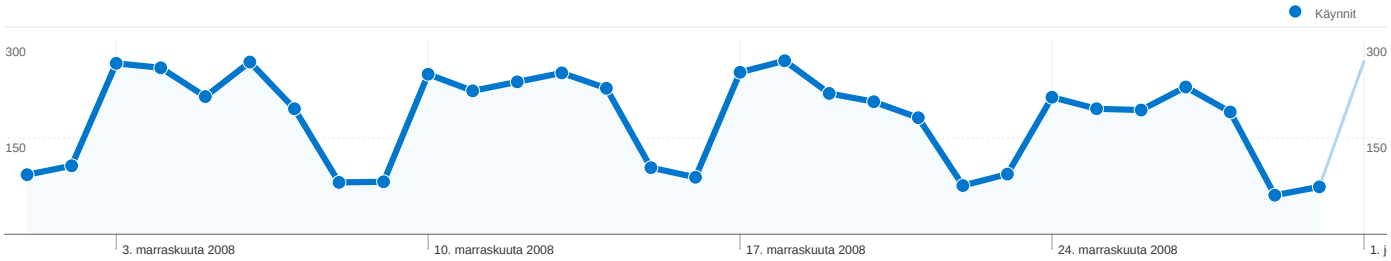

Sivuston käyttö

5 418 Käynnit

50,07 % Välitön poistumisprosentti

21 441 Näyttökerrat

00:02:45 Keskim. aika sivustossa

3,96 Sivua/käyntikerta

31,89 % % uusia käyntejä

Kävijöiden esittely

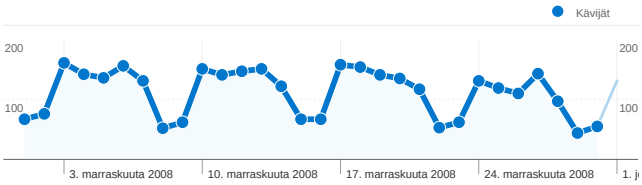

Kävijät

2 162

Kartan peittokuva world

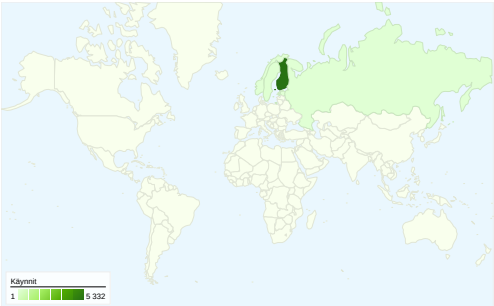

Liikenteen lähteiden esittely

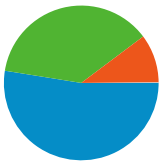

- **Suora liikenne** 2 846,00 (52,53 %)
- **Hakukoneet** 2 017,00 (37,23 %)
- **Viittaavat sivustot** 549,00 (10,13 %)
- **Muu** 6 (0,11 %)

Sisältökatsaus

Sivut	Näyttökerrat	% näyttökerrat
/	5 657	26,38 %
/paatoksenteko_poytakirjat	982	4,58 %
/paatoksenteko	962	4,49 %
/palvelut	577	2,69 %
/poytakirjat_kunnanhallitus	563	2,63 %

Kävijöiden esittely

1.11.2008 - 30.11.2008
Vertailu: Sivusto

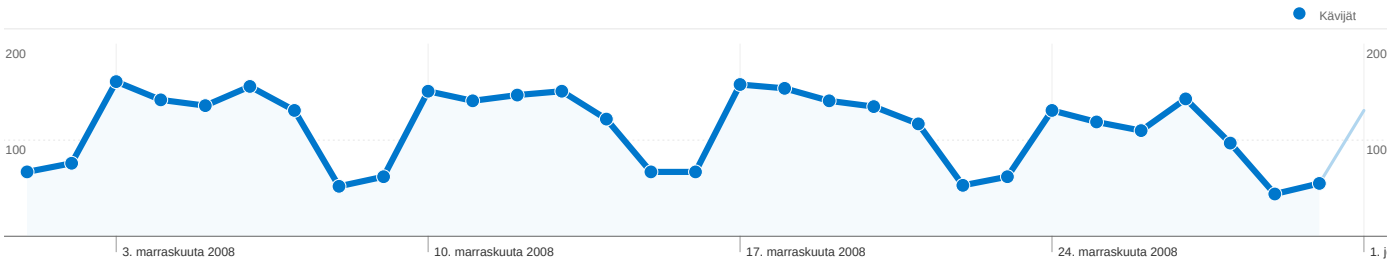

2 162 henkilöä kävi tässä sivustossa

5 418 Käynnit

2 162 Absoluuttiset yksilöidyt kävijät

21 441 Näyttökerrat

3,96 Keskimääräiset näyttökerrat

00:02:45 Aikaa sivustossa

50,07 % Välitön poistumisprosentti

31,89 % Uudet käynnit

Tekninen profiili

Selain	Käynnit	% käynnit
Internet Explorer	4 174	77,04 %
Firefox	1 117	20,62 %
Opera	52	0,96 %
Safari	40	0,74 %
Chrome	30	0,55 %

Yhteysnopeus	Käynnit	% käynnit
Unknown	3 125	57,68 %
DSL	2 045	37,74 %
T1	110	2,03 %
Cable	68	1,26 %
Dialup	61	1,13 %

Liikenteen lähteiden esittely

1.11.2008 - 30.11.2008
Vertailu: Sivusto

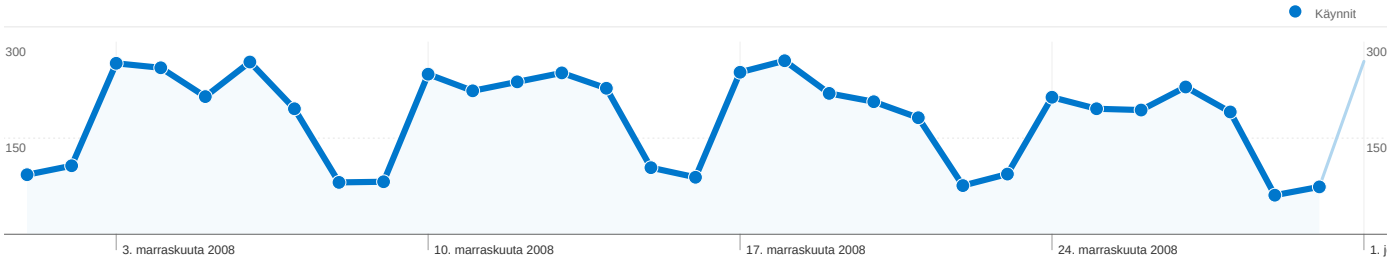

Kaikista liikennelähteistä saapui yhteensä 5 418 käyntiä

52,53 % Suora liikenne

10,13 % Viittaavat sivustot

37,23 % Hakukoneet

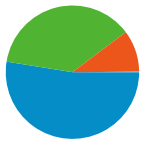

- **Suora liikenne** 2 846,00 (52,53 %)
- **Hakukoneet** 2 017,00 (37,23 %)
- **Viittaavat sivustot** 549,00 (10,13 %)
- **Muu** 6 (0,11 %)

Yleisimmät liikenteen lähteet

Lähteet	Käynnit	% käynnit
(direct) ((none))	2 846	52,53 %
google (organic)	1 820	33,59 %
jyvaskylanseutu.fi (referral)	115	2,12 %
live (organic)	110	2,03 %
webmail.saunalahti.fi (referral)	79	1,46 %

Avainsanat	Käynnit	% käynnit
toivakka	895	44,37 %
toivakan kunta	159	7,88 %
palokan thky	60	2,97 %
toivakka.fi	47	2,33 %
www.toivakka.fi	29	1,44 %

Kartan peittokuva

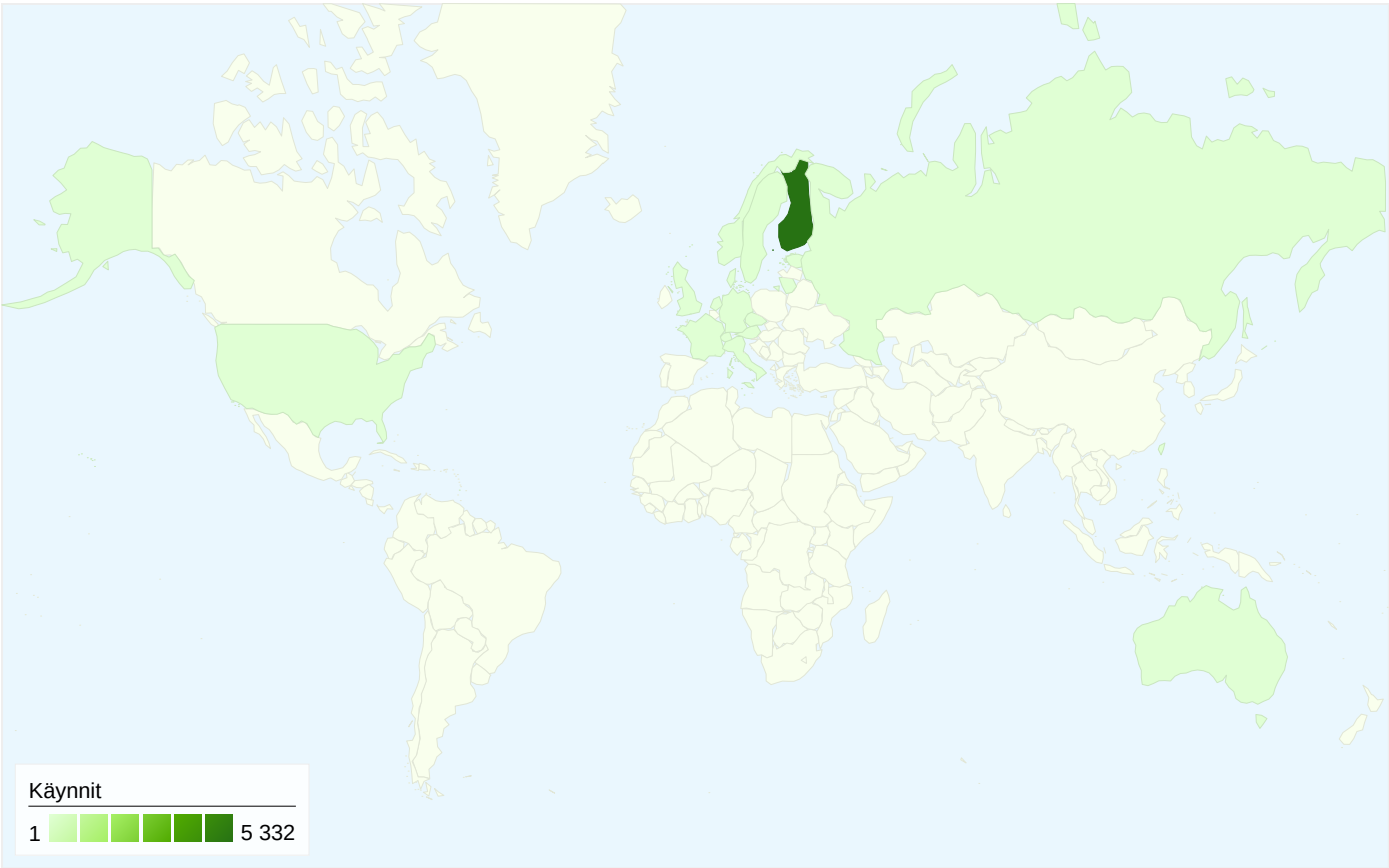

5 418 käyntiä 19 maat ja alueet

Sivuston käyttö

Käynnit	Sivua/käyntikerta	Keskim. aika sivustossa	% uusia käyntejä	Välitön poistumisprosentti
5 418 % sivuston kokonaismäärästä: 100,00 %	3,96 Sivuston keskiarvo: 3,96 (0,00 %)	00:02:45 Sivuston keskiarvo: 00:02:45 (0,00 %)	31,89 % Sivuston keskiarvo: 31,89 % (0,00 %)	50,07 % Sivuston keskiarvo: 50,07 % (0,00 %)

Maa tai alue	Käynnit	Sivua/käyntikerta	Keskim. aika sivustossa	% uusia käyntejä	Välitön poistumisprosentti
Finland	5 332	3,93	00:02:45	31,53 %	50,39 %
Sweden	43	7,70	00:03:16	27,91 %	11,63 %
Russia	7	1,43	00:00:30	100,00 %	85,71 %
Norway	6	2,83	00:00:22	66,67 %	16,67 %
Estonia	6	4,50	00:07:53	83,33 %	33,33 %
Netherlands	4	1,25	00:00:02	75,00 %	75,00 %
Germany	3	4,67	00:03:11	100,00 %	33,33 %
Denmark	3	4,67	00:01:34	33,33 %	0,00 %
United States	3	6,67	00:03:20	100,00 %	66,67 %
United Kingdom	2	1,00	00:00:00	50,00 %	100,00 %

1 - 10 / 19

Sisältökatsaus

1.11.2008 - 30.11.2008
Vertailu: Sivusto

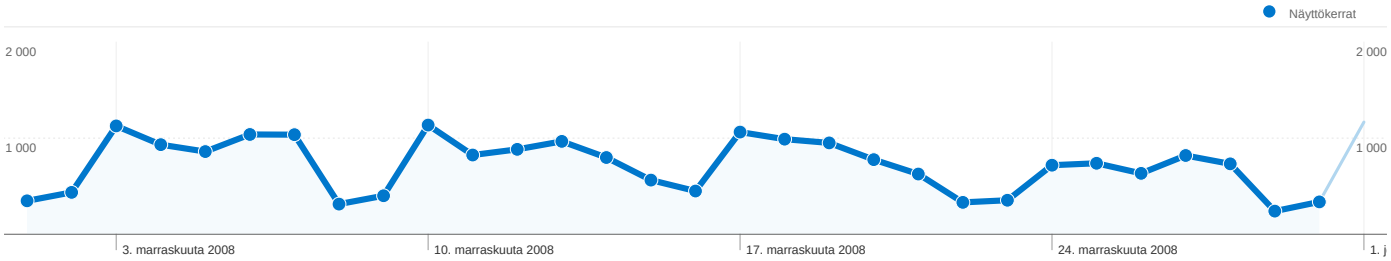

Tämän sivuston sivuja näytettiin yhteensä 21 441 kertaa

21 441 Näyttökerrat

17 054 Yksilöidyt näyttökerrat

50,07 % Välitön poistumisprosentti

Suosituin sisältö

Sivut	Näyttökerrat	% näyttökerrat
/	5 657	26,38 %
/paatoksenteko_poytakirjat	982	4,58 %
/paatoksenteko	962	4,49 %
/palvelut	577	2,69 %
/poytakirjat_kunnanhallitus	563	2,63 %